

教材データダウンロード方法

以下の教材のデータをダウンロードしていただくことができます。

※パソコンの環境、ブラウザによって表示が異なります。予めご了承ください。

- 新しい国語のワーク
- 単元別漢字
- くりかえし漢字
- E-PLUS

① 以下の URL にアクセスします。

<https://dococab.tayoreru.com/login.html> (大塚商会「たよれーる どこでもキャビネット 会員サイト」を表示します。

② ログインID、パスワードを入力の上、[ログイン]をクリックします。

大塚商会
たよれーる どこでもキャビネット 会員サイト

サービス約款 サイトマップ
文字の大きさ変更 小 大 特大

HOME ログイン お知らせ ご利用の手引き よくあるご質問 お問い合わせ

ログイン

たよれーる どこでもキャビネット ログイン

「たよれーる どこでもキャビネット」をご利用中のお客様は、こちらからログインしてください。

ログインID:

パスワード:

管理者機能 ID保存 ログイン

※ログインできないお客様は[こちら](#)をご確認ください。

☆ 以下の画面が表示された場合、秀学社までご連絡ください。

入力されたログインIDまたはパスワードは正しくありません。
再度、入力を行ってください。

※パスワードを連続で3回間違えると5分間ログインできなくなりますのでご注意ください。

English

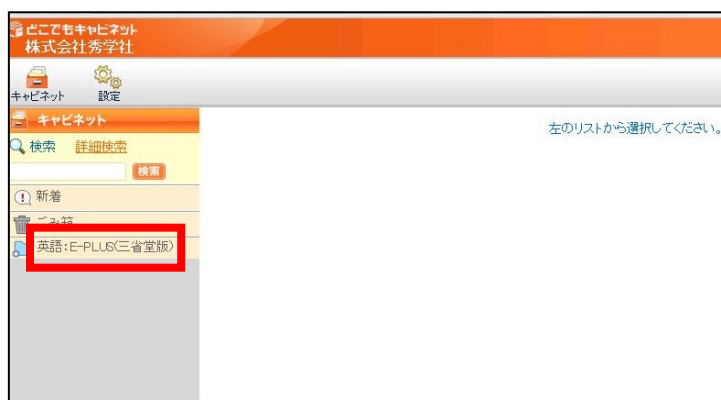
ログインID:

パスワード:

ID保存 ログイン

Copyright ©2012 OTSUKA CORPORATION All Rights Reserved.

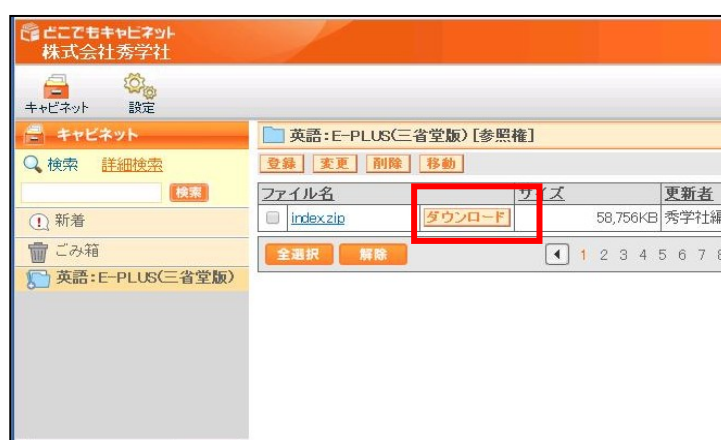
- ③ 画面左側のキャビネットの教材名をクリックします。



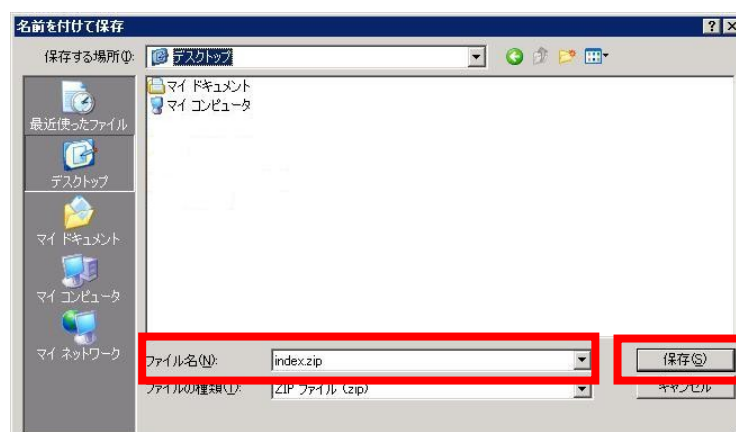
- ④ [ダウンロード]をクリックします。

ファイル名のリンクをクリックしていただいてもダウンロードしていただけます。

(※4 ページに記載)



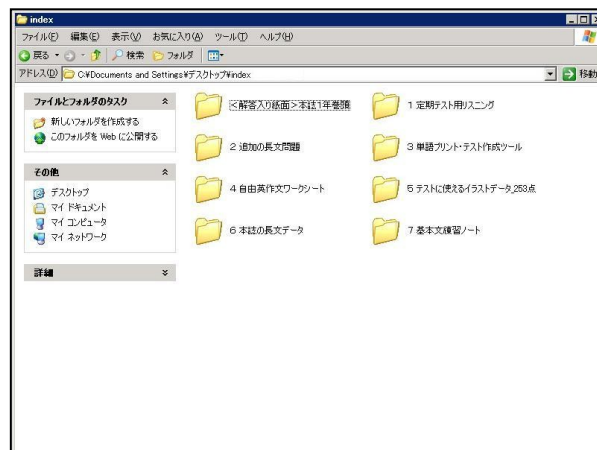
- ⑤ 「名前を付けて保存」ウィンドウが表示されますので、任意の場所に、任意のファイル名を付けて[保存]をクリックします。(ここではファイル名は「index.zip」で保存しています。)



- ⑥ 任意の場所に、フォルダーをダブルクリックで解凍します。
解凍後、同じ場所にフォルダーが表示されます。
(解凍できない場合は、5 ページをご覧ください。)



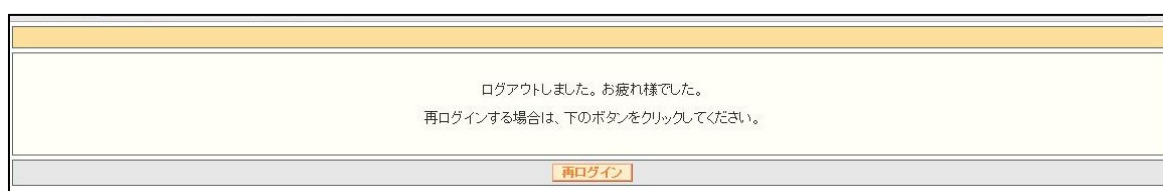
- ⑦ フォルダーの内容が確認できます。



- ⑧ ダウンロードがすべて完了したら、画面右上の[ログアウト]をクリックします。

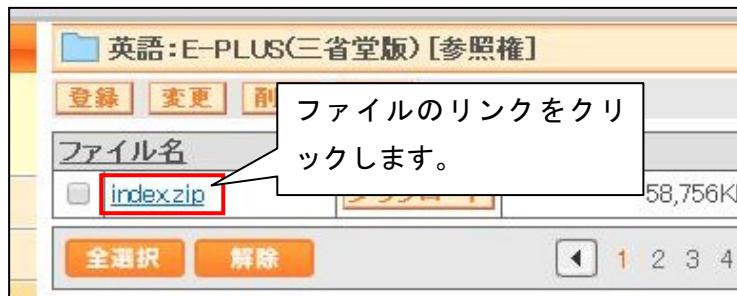


- ⑨ 以下の画面が表示されます。

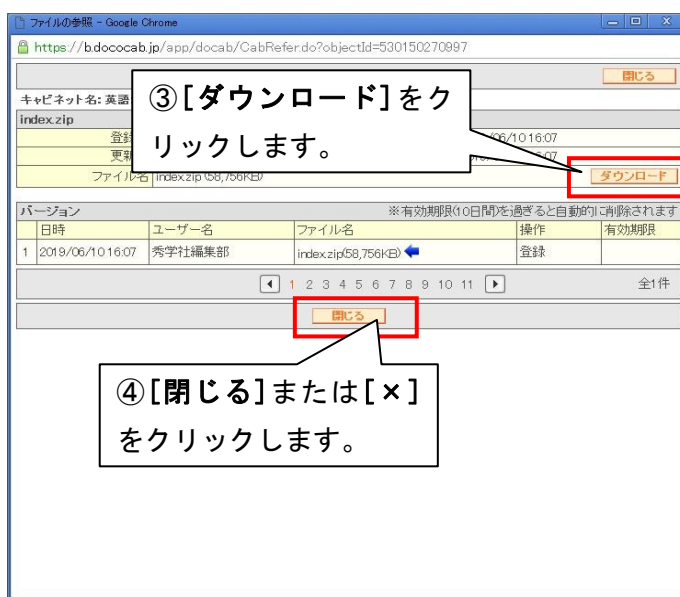


☆ ファイル名のリンクをクリックして、ダウンロードをする方法

- ① ファイル名のリンクをクリックします。



- ② 「ファイルの参照」ウィンドウが表示されます。
- ③ [ダウンロード]をクリックします。
- ④ [閉じる]または画面右上の[×]をクリックして、「ファイルの参照」ウィンドウを閉じます。



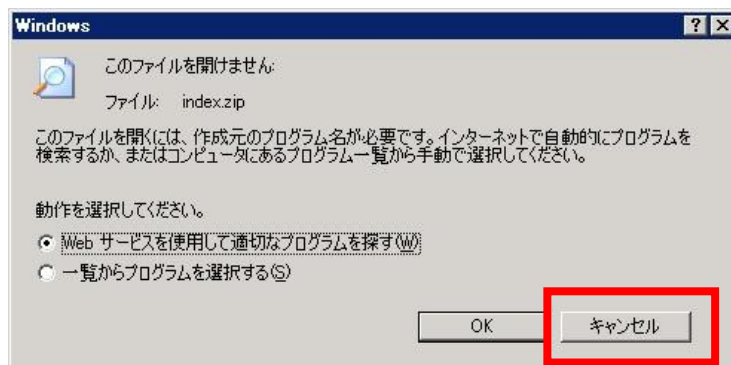
☆ 再ログインをする方法

- ① ログアウトをした画面中にある[再ログイン]をクリックします。
- ② 「たよれーる どこでもキャビネット」の会員サイトが表示されますので、画面左側の[ログイン]をクリックします。
- ③ 再度、ログインIDとパスワードを入力後、[ログイン]をクリックします。

☆ index.zip フォルダを自動解凍できない場合

index.zip フォルダを開こうとした時、「このファイルを開けません」というエラーメッセージが表示される場合もあります。その際は以下の手順で解凍をしてください。

- ① 「このファイルを開けません」というエラーメッセージが表示されたら、[キャンセル]をクリックしてください。



- ② Lhaca などの解凍ソフトで解凍してください。



- ③ 解凍前のフォルダーと同じ場所に解凍後のフォルダーが表示されます。

